

Важливо: перший логін необхідно (!) зробити в браузері (Chrome, Safari, Firefox,...)!

1. Щоб увійти в додаток, ви повинні ввести сервер IServ на додаток до свого імені та пароля. Для нашої школи це obs-lieth-schule.de (див. також графіки 1 і 2).

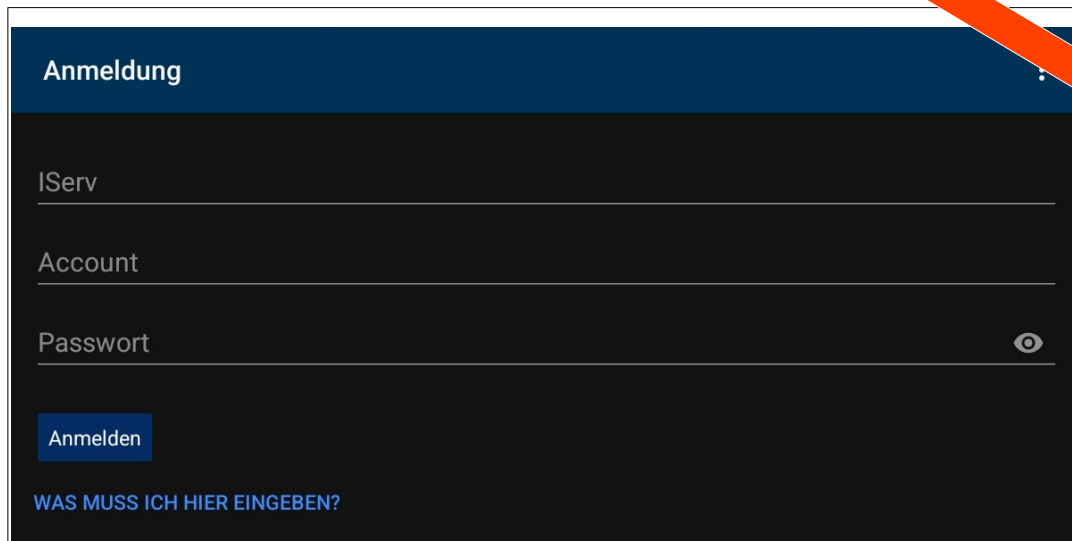
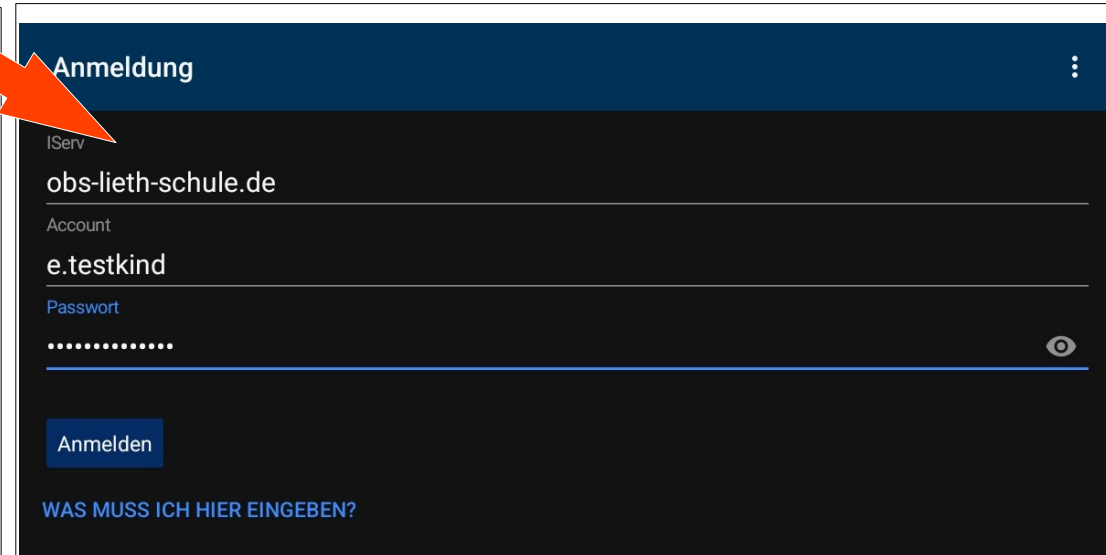


Рисунок 1: Вхід у додаток.



Малюнок 2: При вході в систему сервер необхідно ввести obs-lieth-schule.de.

2. Якщо у вас більше однієї дитини в нашій школі, ви можете керувати обліковими записами для всіх дітей у додатку. Для цього потрібно додати інші облікові записи. У програмі клацніть шестірню (обрамлену червоним кольором) у нижньому правому куті, а потім виберіть пункт Облікові записи.

obs-lieth-schule.de

iserv

CB Charlie Brown ▾

Schnellzugriff ✎

- E-Mail
- Dateien
- Adressbuch
- Messenger
- Kalender
- Aufgaben
- Videokonferenzen
- Edupool
- Office
- Tafeln
- Aufgaben 10

Alle Module ● ▸

Impressum

Hallo Charlie!

E-Mail

- Es befindet sich keine ungelesene E-Mail im Posteingang -

E-Mails senden und empfangen

News

Es gibt zurzeit keine Neuigkeiten.

Kalender

Mi, 16. November

Weg des Erinnerns

Ganztägig

Termine anzeigen

Geburtstage

Christel Schaak morgen

Aileen Celik in 4 Tagen, 15


Link teilen

Accounts

Impressum

Seite neu laden

Drittanbieterlizenzen



Щоб додати новий обліковий запис, натисніть на плюс (обрамлений червоним кольором) внизу праворуч. Тепер вас повернуть до логіна. Реєстрація працює для кожного додаткового облікового запису точно так, як описано в пункті 1. Відтепер ви завжди можете перемикатися туди-сюди між обліковими записами за допомогою зубчастого колеса та пункту меню Облікові записи.